# 裏面結線図

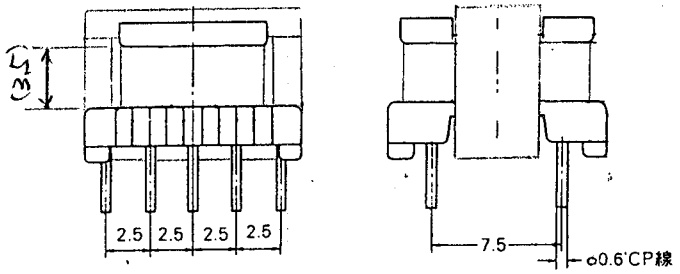


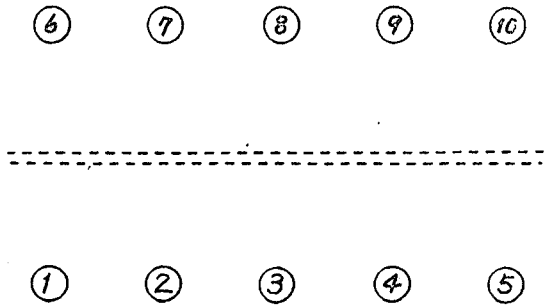


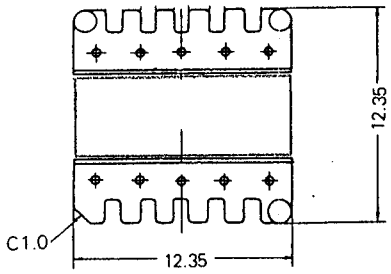


D・S・K1・K2・K3

| | 結　線 | 線材 | 本数 | 巻数 |
|---|---|---|---|---|
| | | | | |
| | | | | |
| | | | | |
| | | | | |
| | | | | |
| | | | | |
| | | | | |
| | | | | |
| | | | | |
| | | | | |
| | | | | |
| | | | | |

| | |
|---|---|
| 処理 | |
| ギャップ | |
| 耐圧 | |
| 絶縁抵抗 | |
| 沿面距離 | |
| | |
| | |
| 適用規格 | 絶縁区分 |
| カットピン | |

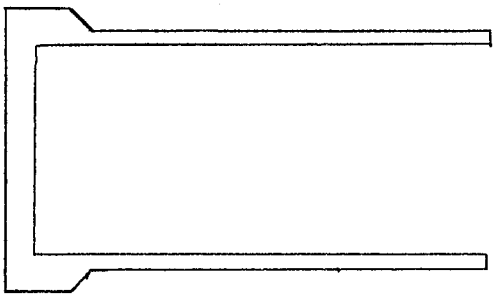


| | | |
|---|---|---|
| | | |
| | | |
| ギャップ | | |
| チューブ | | |
| バリヤー | 中 | |
| コイル層間テープ | | |
| コイル外装テープ | | |
| コア外装テープ | | |
| ボビン | 1 | BE12.5-1110CP |
| コアー | 1 | EI 12.5 Ae 14.4mm² |

| | | | | | | | | |
|---|---|---|---|---|---|---|---|---|
| | | | 単位 mm | 尺度 / | 公差 | 材質 | | 仕上 |
| | | | 承認 | | | 名称 | | |
| | | | 確認 | | | 関連番号 | | ( / ) |
| | | | 製図 | | | | | |
| | | | 担当 | | | 試作No. | | 設番 |
| 記号 | 改訂 | 年月日 | | | | | | |

FIWA CO., LTD.